

5118017033 HANSA - Wandanschlussbogen, G1/2

EAN: 4057304015663 static.hansa.com/5118017033



- Dusche
- Zubehör
- Wandmontage
- Matt-Schwarz

- Wandanschlussbogen
- Rückflussverhinderer
- Rosette eckig
- protected against back-flow in domestic use (according to DIN EN 1717)

Technische Daten

Technische Eigenschaften

DN-Größe (Nennmaß) Warmwasserversorgung

Arbeitsdruck Anschlussgröße

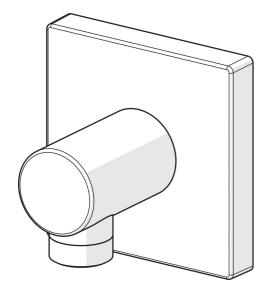
Sicherungseinrichtung (EN1717)

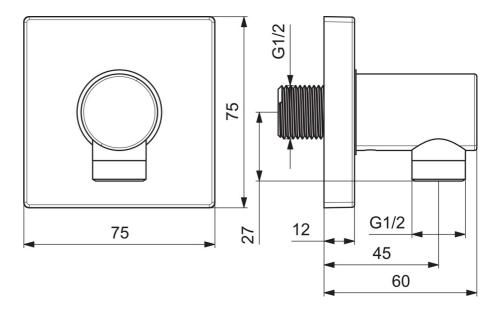
DN15

max. +80°C 0.5-10 bar

G1/2

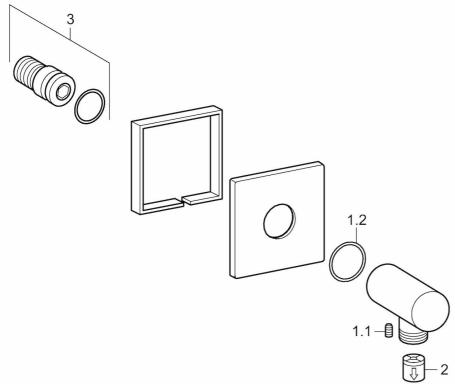
EB







Ersatzteile



SP5118017033

	Name	ArtNr.
1.1	Schraube, M5x6, SW2.5	59912617
1.2	O-Ring, d 27x2	59901532
2	Rückflussverhinderer	59905714
3	Gewindenippel	59913658